

A background image of four business professionals (three men and one woman) leaning over a table, looking at a large map or chart. The image is dimmed to allow the text overlay to be prominent.

# Empowering Communication

Online-Sprachentraining bei WIFI

# Das ist Speexx

Berufliche Kommunikation über alle Grenzen und Sprachbarrieren hinweg

**speexx**



200+ Awards



2.000 Themen für virtuelles Training



96% Kundenzufriedenheit



Überall, auf jedem Gerät



30.000 abwechslungsreiche Übungen



1.000 Stunden Aussprachetraining

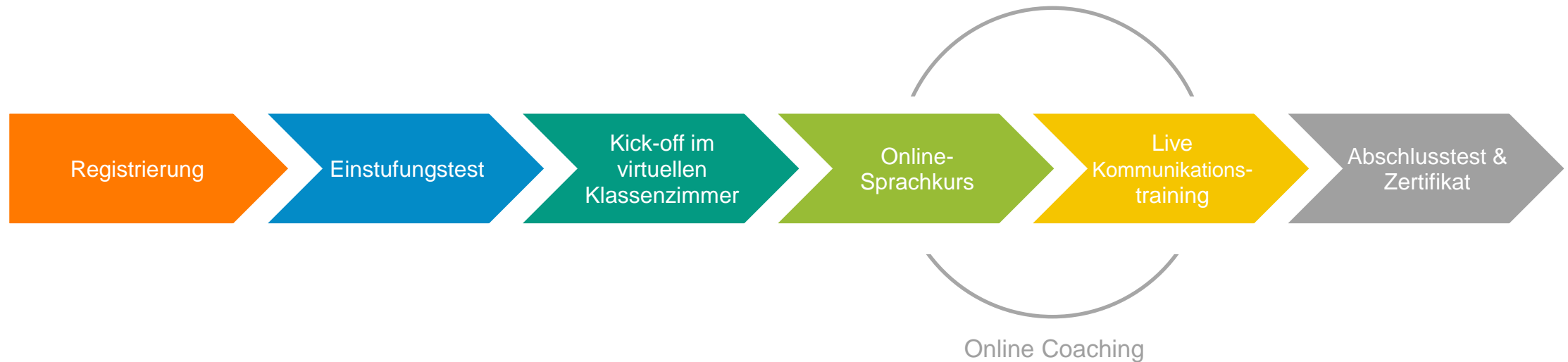
\_Speexx hilft Ihnen, Ihre Kommunikation und Ihre Karrierechancen über alle Landes- und Sprachgrenzen hinweg nachhaltig zu verbessern.

\_Über 8 Millionen Nutzer in 1.500 Unternehmen und Organisationen vertrauen auf Speexx, um effizienter – und mit Spaß – Sprachen zu lernen.

# Kursablauf

Karrierechancen verbessern mit der weltweit führenden Online-Lösung zum Sprachen lernen

speeexx

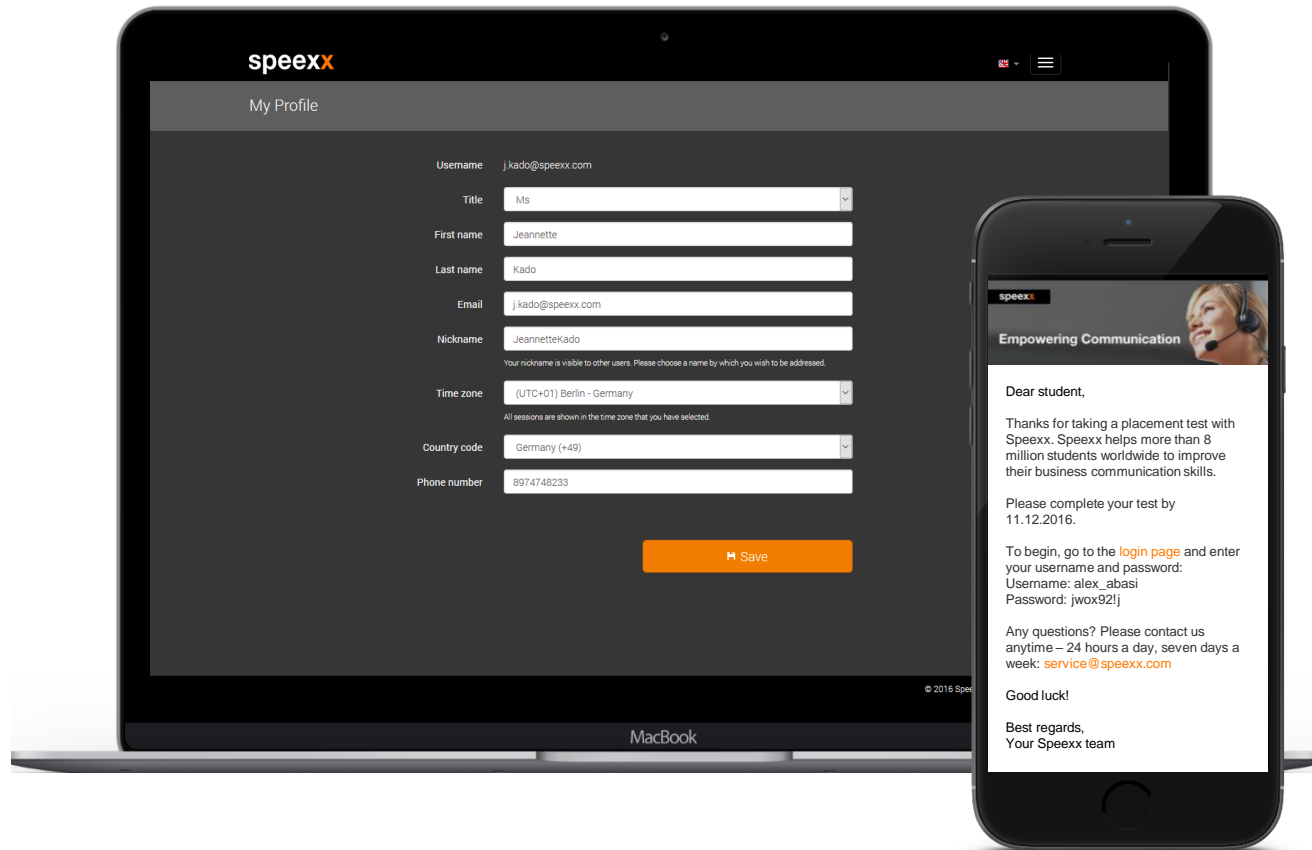


Speeex Live ist die preisgekrönte Kombination aus flexiblem Online-Sprachkurs, Ihrem persönlichen Trainer und aktivem Kommunikationstraining im virtuellen Klassenzimmer. Lernen Sie flexibel und zeitlich unabhängig – mit Ihrem Desktop-Computer, Tablet oder Smartphone.



# Login

speeXX

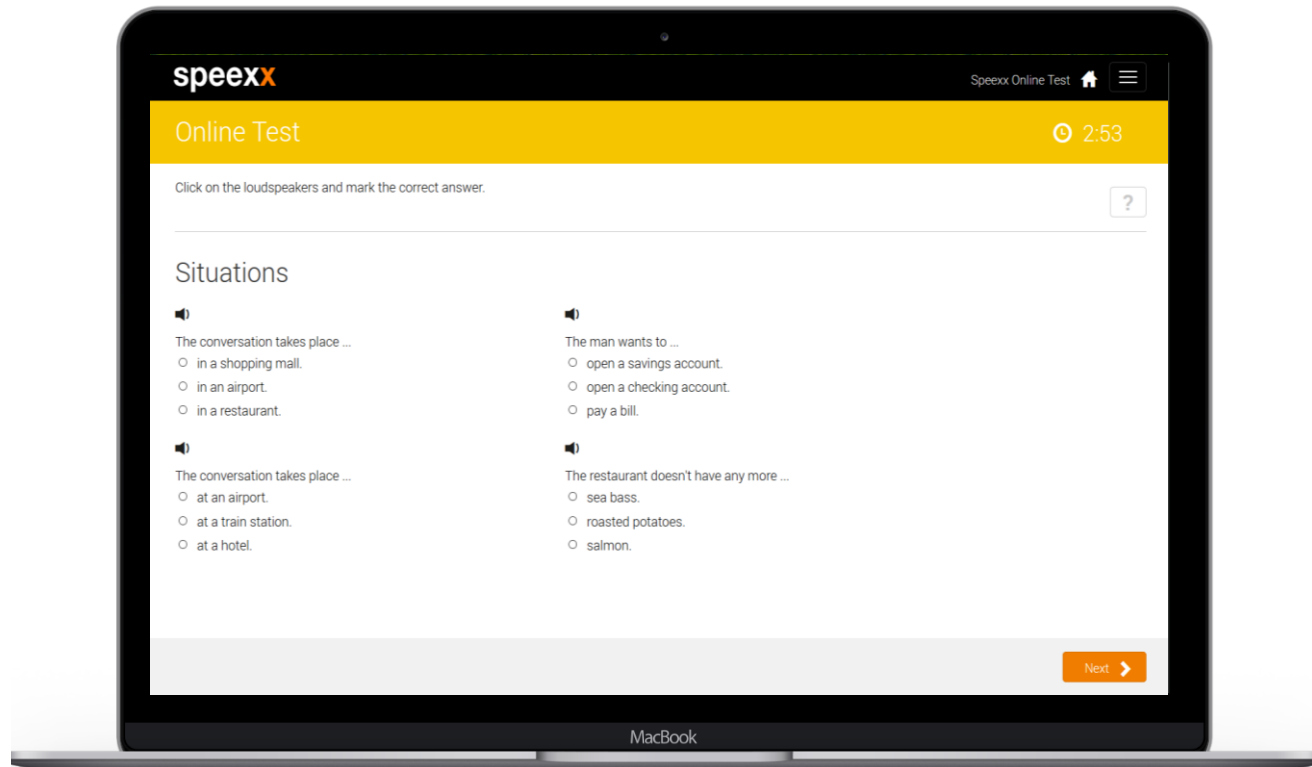


\_Sie erhalten eine E-Mail mit Ihren Zugangsdaten.

\_Aktivieren Sie das Training im WIFI Portal, um zum SpeeXX Training weitergeleitet zu werden.

# Einstufungstest

speexx

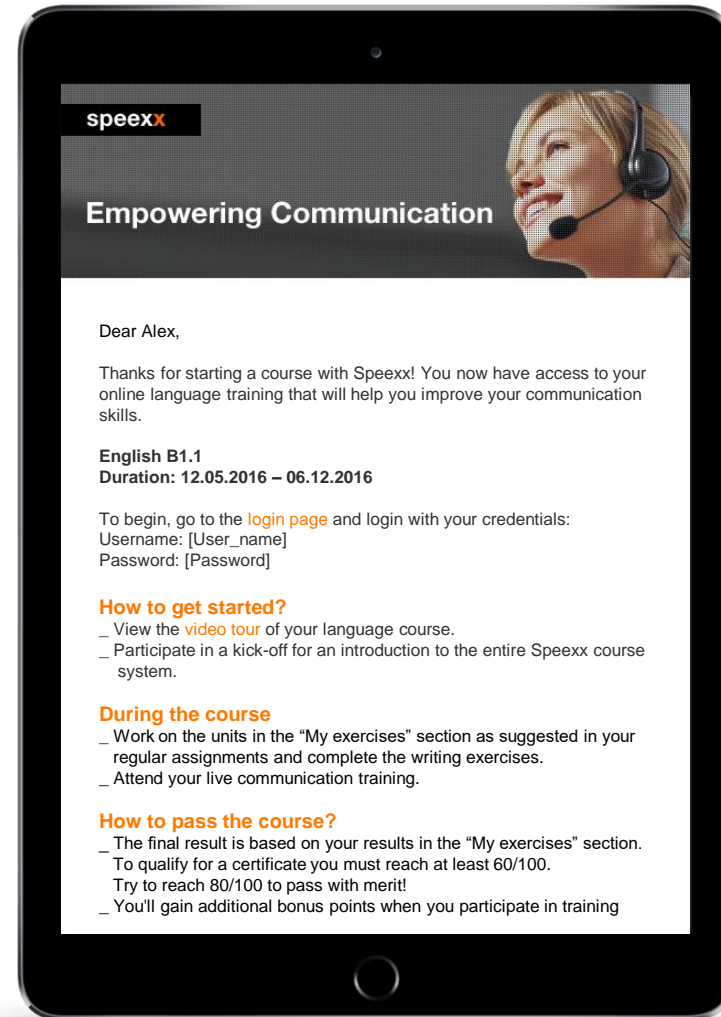


- \_Mit dem Einstufungstest bestimmen Sie Ihr aktuelles Sprachniveau.
- \_Abhängig von Ihrem Sprachniveau, das Sie zu Beginn des Tests selber einschätzen, dauert der Test bis zu 60 Minuten.
- \_Sie können den Test jederzeit unterbrechen und zu einem späteren Zeitpunkt fortsetzen.
- \_Bearbeiten Sie den Test und loggen Sie sich aus.

# Los geht's

speeXX

- \_Nachdem das richtige Kursniveau für Sie bestimmt wurde, erhalten Sie eine E-Mail mit allen wichtigen Informationen zu Ihrem Sprachkurs.
- \_Schauen Sie sich eine [Videotour](#) von Ihrem Sprachkurs an.



# Bedarfsanalyse

\_Dieser Fragebogen am Anfang Ihres Kurses hilft Ihrem persönlichen Trainer Ihre Ziele für den Kurs zu identifizieren.

\_Wählen Sie außerdem den thematischen Schwerpunkt für Ihre schriftlichen Aufgaben aus.

Learning goals and interests

Dear Clara,  
Tell us a little about yourself so that we can create your personal learning experience.

**Your job**

What is your job?

Engineering ✓

**Your interests and skills**

For which business situations do you want to improve your language skills?

Phone calls or online meetings

Face-to-face meetings

Presentations

At what level can you currently perform this activity?

Beginner Expert

How important is this activity to your future professional success?

not needed very important

Business Writing

Reading or researching

Listening comprehension

Negotiations

At what level can you currently perform this activity?

Beginner Expert

How important is this activity to your future professional success?

not needed very important

# Kick-off im virtuellen Klassenzimmer

speeXX



- \_Nehmen Sie an einer Einführungsveranstaltung zu Ihrem SpeeXX Sprachtraining teil.
- \_Melden Sie sich im SpeeXX Portal an und klicken Sie auf den “Trainingskalender”.
- \_Wählen Sie einen Termin und klicken Sie auf “Jetzt buchen”.



# Ihr persönlicher Trainer

speeXX

\_Ihr persönlicher Trainer steht Ihnen für Fragen rund um Ihr Sprachtraining während des gesamten Kurses zur Verfügung.

\_Ihr Trainer bewertet aktiv Ihre bearbeiteten Aufgaben, sorgt für Motivation und passt Ihren persönlichen Lernweg individuell an.

\_Klicken Sie auf "Trainer" im SpeeXX Portal und erfahren Sie mehr über Ihren persönlichen Trainer.

Hello, my name is Michelle

I'm your trainer for your English course.

I'm from near Southampton in the UK.  
I love the outdoors – I enjoy travelling, skiing, and playing tennis. I also play the guitar and enjoy making music.

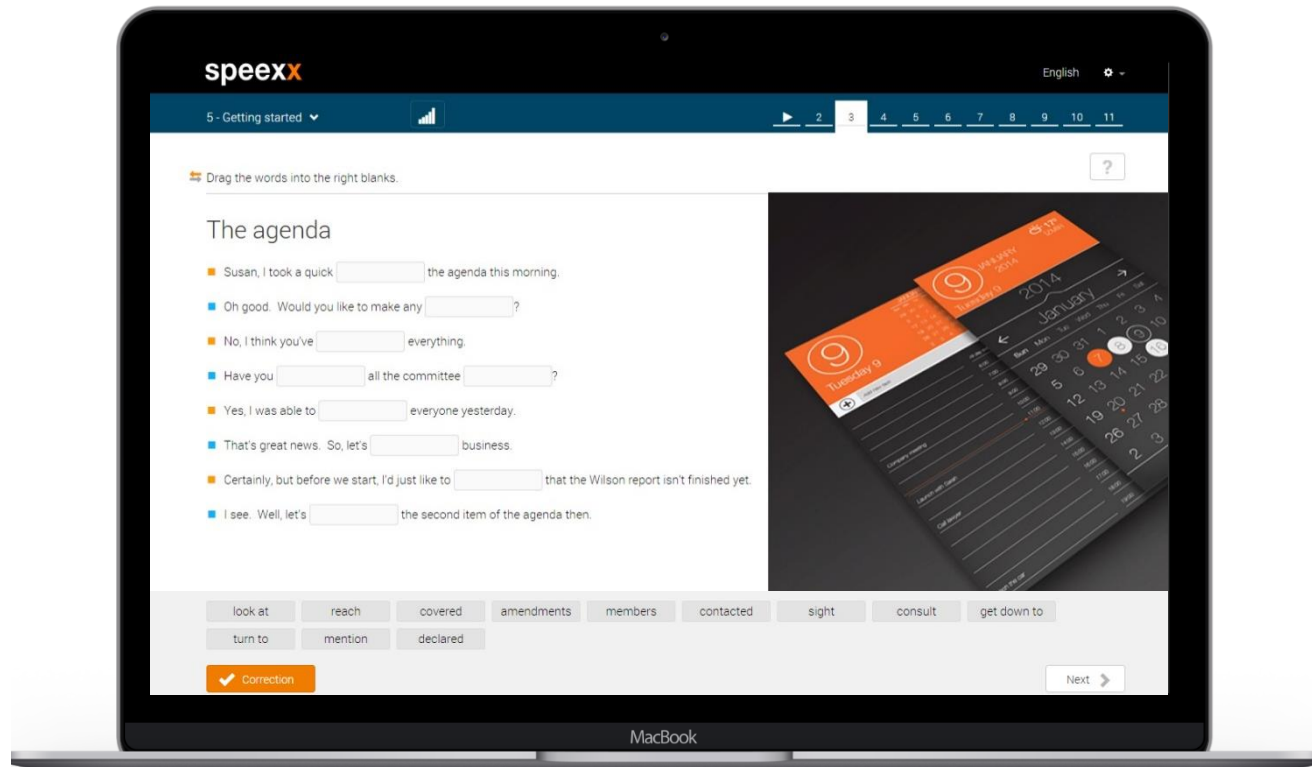
I have studied international business, and more recently education and technology.  
I'm fascinated by how people learn, in particular foreign languages.

My native language: English  
Other languages: German, Dutch



# Meine Übungen

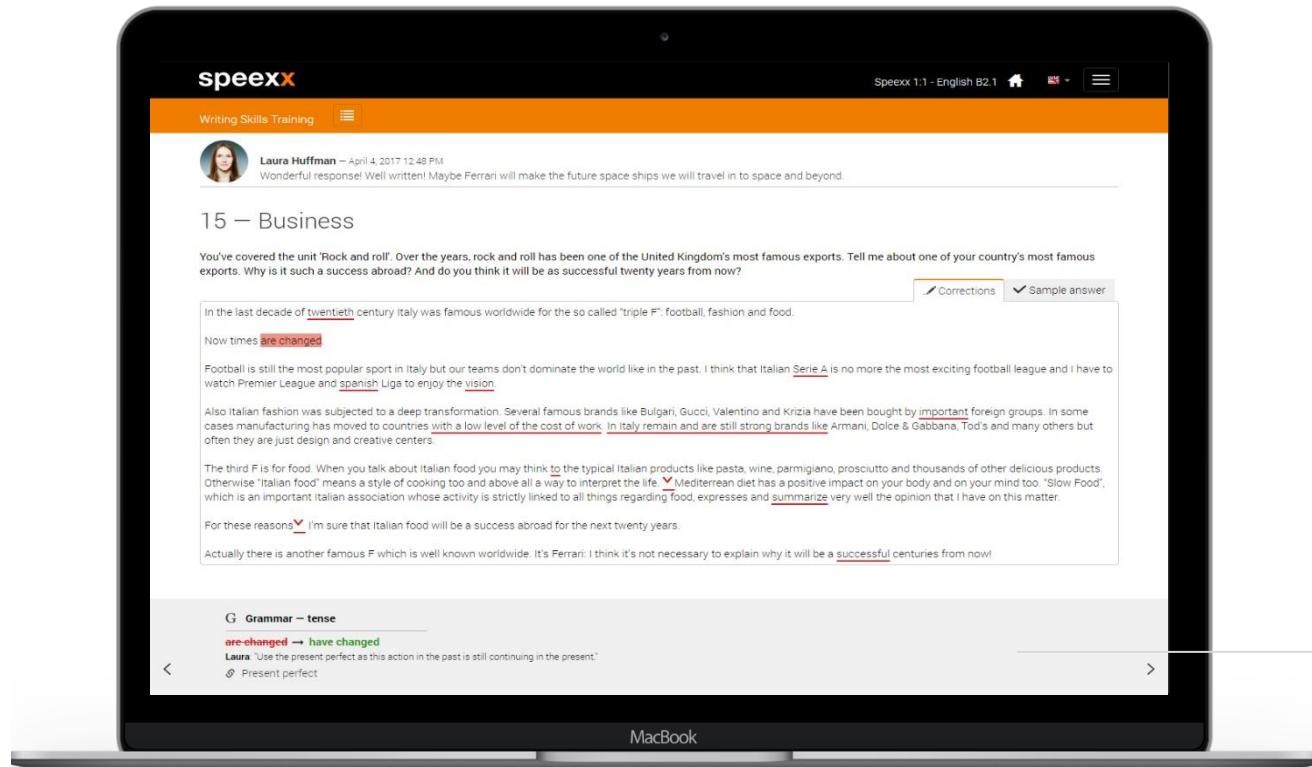
speeXX



- \_Im SpeeXX Portal können Sie unter „Meine Übungen“ systematisch Ihr Hör- und Textverständnis, Wortschatz und Grammatik trainieren.
- \_Bearbeiten Sie die Einheiten in der vorgeschlagenen Reihenfolge.
- \_Die meisten Einheiten beginnen mit einem Video-Dialog. Hier lernen Sie neues Vokabular und neue Grammatik.

# Schreibtraining

speexx



- \_Verbessern Sie Ihre Schreibfertigkeiten mit den regelmäßigen Aufgaben.
- \_Ihr Trainer wird Ihre Antworten korrigieren.
- \_Sie erhalten eine schriftliche Aufgabe pro Woche.

When **attend** a business meeting punctuality is important because it is a way to show that you value each others' time.

G Grammar — Verb form

**attend** → **attending**

**Karen** You might want to change the verb to the gerund form.

# Das virtuelle Klassenzimmer

speeXX



## Maximale Flexibilität

Buchung der Trainingssessions  
über das SpeeXX Portal – 24/7  
verfügbar, auf jedem Gerät.



## Premium Trainer

Lerner haben direkten Zugriff auf  
einen Pool von 1,500  
zertifizierten Online-Trainern.



## Sichere Technologie

Die beste Lerntechnologie  
kombiniert mit einer einfach  
technischen Integration.

# Buchen Sie eine virtuelle Session

speeXX

## Training Calendar

### Virtual Classroom Training

- Next session: **Book now!**
- Recommended: 12
- Booked: 0
- Attended: 0

## Step 1

Wählen Sie “Book now” im Bereich virtuellen Trainingsbereich.

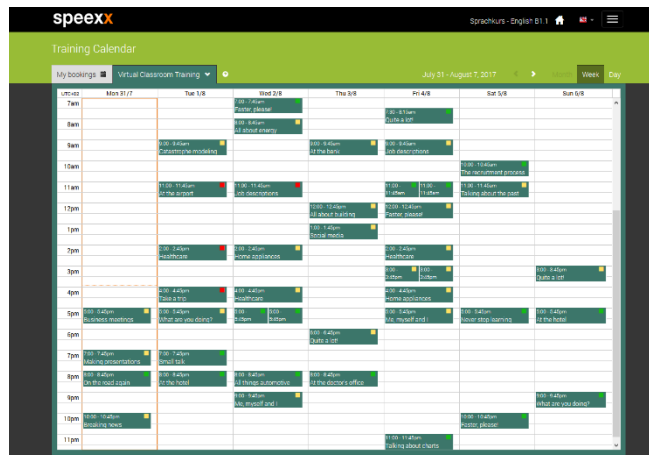
## Training Calendar

My bookings  **Book now!**  

Click here to book your next session.

## Step 2

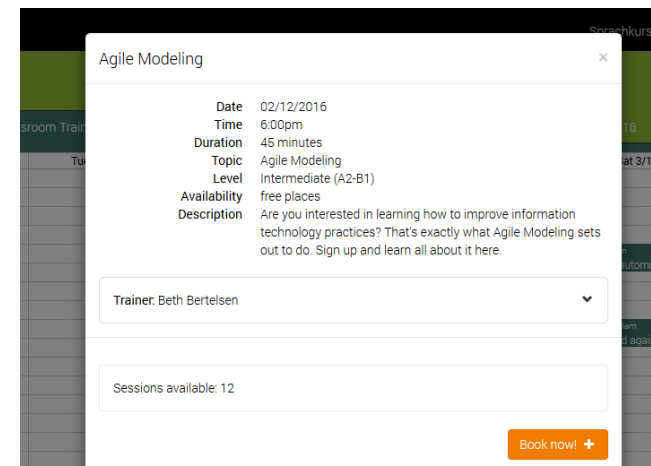
Buchung der Trainingssessions über das SpeeXX Portal – 24/7 verfügbar, auf jedem Gerät.



UTC+1	Mon 8/7	Tue 8/8	Wed 8/8	Thu 8/8	Fri 8/8	Sat 8/8	Sun 8/8
7am			8:00 - 9:00am Public domain	8:00 - 9:00am Public domain	8:00 - 9:00am Public domain		
8am			8:00 - 9:00am Public domain	8:00 - 9:00am Public domain	8:00 - 9:00am Public domain		
9am			8:00 - 9:00am Public domain	8:00 - 9:00am Public domain	8:00 - 9:00am Public domain		
10am			8:00 - 9:00am Public domain	8:00 - 9:00am Public domain	8:00 - 9:00am Public domain		
11am			8:00 - 9:00am Public domain	8:00 - 9:00am Public domain	8:00 - 9:00am Public domain		
12pm			8:00 - 9:00am Public domain	8:00 - 9:00am Public domain	8:00 - 9:00am Public domain		
1pm			8:00 - 9:00am Public domain	8:00 - 9:00am Public domain	8:00 - 9:00am Public domain		
2pm			8:00 - 9:00am Public domain	8:00 - 9:00am Public domain	8:00 - 9:00am Public domain		
3pm			8:00 - 9:00am Public domain	8:00 - 9:00am Public domain	8:00 - 9:00am Public domain		
4pm			8:00 - 9:00am Public domain	8:00 - 9:00am Public domain	8:00 - 9:00am Public domain		
5pm			8:00 - 9:00am Public domain	8:00 - 9:00am Public domain	8:00 - 9:00am Public domain		
6pm			8:00 - 9:00am Public domain	8:00 - 9:00am Public domain	8:00 - 9:00am Public domain		
7pm			8:00 - 9:00am Public domain	8:00 - 9:00am Public domain	8:00 - 9:00am Public domain		
8pm			8:00 - 9:00am Public domain	8:00 - 9:00am Public domain	8:00 - 9:00am Public domain		
9pm			8:00 - 9:00am Public domain	8:00 - 9:00am Public domain	8:00 - 9:00am Public domain		
10pm			8:00 - 9:00am Public domain	8:00 - 9:00am Public domain	8:00 - 9:00am Public domain		
11pm			8:00 - 9:00am Public domain	8:00 - 9:00am Public domain	8:00 - 9:00am Public domain		

## Step 3

Wählen Sie die verfügbaren Sessions an.



Agile Modeling	
Date	02/12/2016
Time	6:00pm
Duration	45 minutes
Topic	Agile Modeling
Level	Intermediate (A2-B1)
Availability	free places
Description	Are you interested in learning how to improve information technology practices? That's exactly what Agile Modeling sets out to do. Sign up and learn all about it here.
Trainer	Beth Bertelsen
Sessions available	12
<b>Book now!</b>	

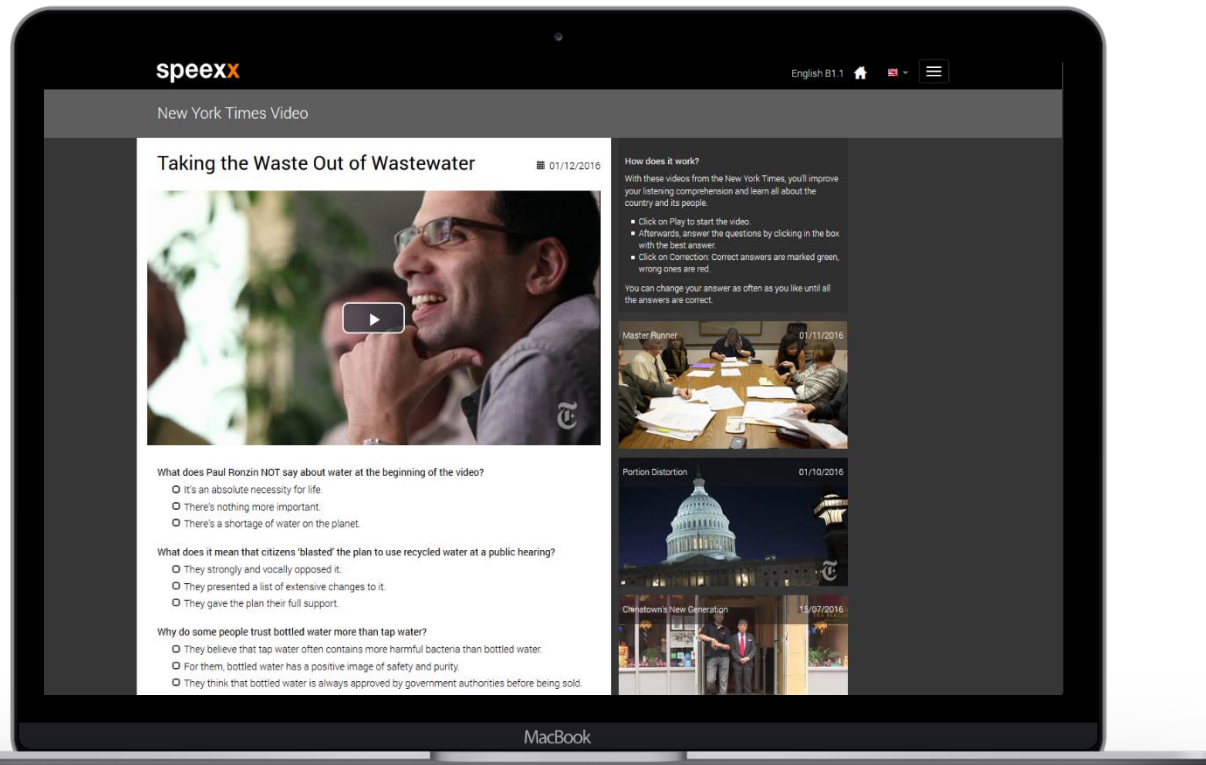
## Step 4

Wählen Sie “Book now” im Pop-up-Fenster.



# Online-Zusatzangebote

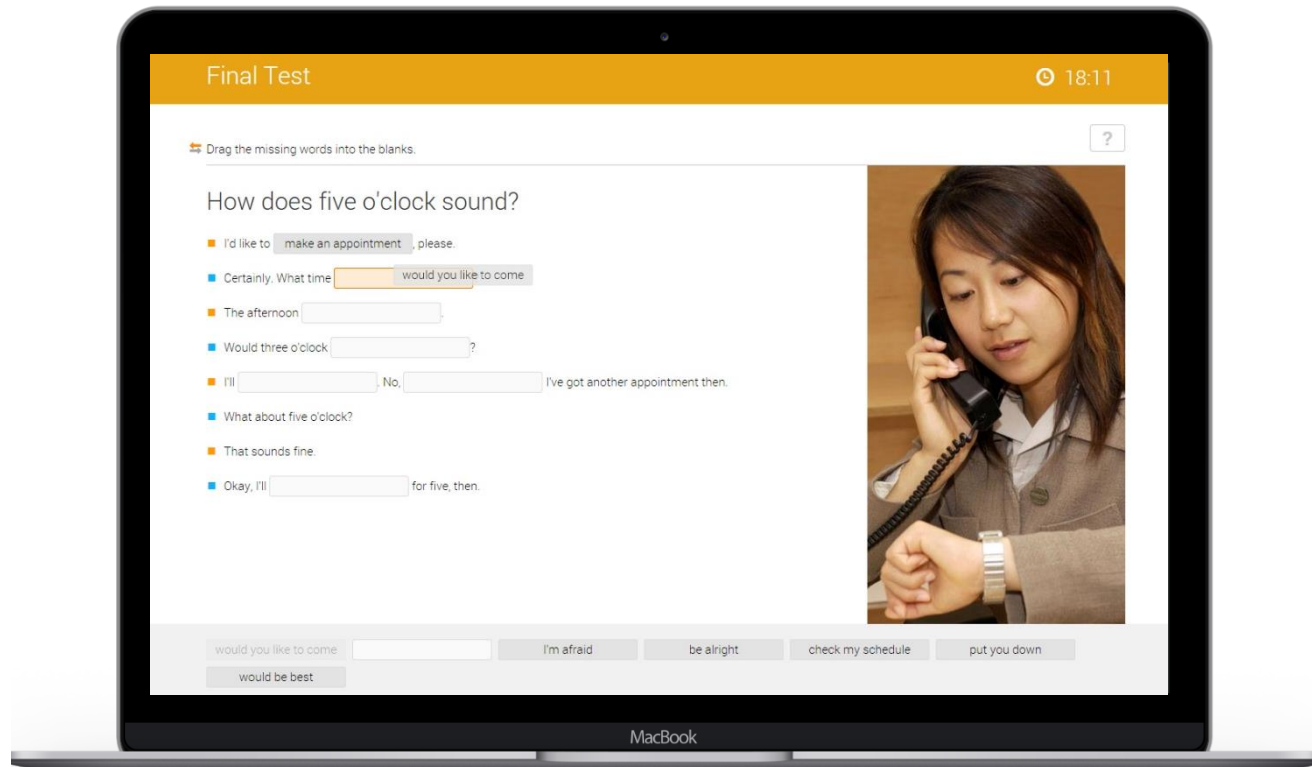
speeXX



In den zusätzlichen Modulen finden Sie:

- \_ ein umfassendes Grammatikglossar mit thematisch sortierten Grammatikübungen,
- \_ das Aussprachecenter für eine akzentfreie Aussprache,
- \_ das Businesscenter zur Vorbereitung auf alle wichtigen Situationen am Arbeitsplatz,
- \_ den Vokabeltrainer, mit dem Sie gezielt unbekannte Wörter trainieren
- \_ Übungen mit Videos der New York Times (für Englisch) und das SpeeXX Forum.

# Zwischen- und Abschlusstest



Überprüfen Sie Ihren Lernstand!

\_Die Tests in der Mitte und am Ende Ihres  
Kurses überprüfen, was Sie gelernt haben.

\_Bitte beachten Sie, dass der Abschlusstest ein  
wichtiger Bestandteil Ihres Kurses ist und  
Eingang in Ihre Gesamtbewertung findet.

# Wie bestehen Sie den Kurs?

- \_Die Gesamtbewertung basiert auf Ihren Ergebnissen im Bereich "Mein Sprachkurs".
- \_Um das Zertifikat zu erhalten, müssen Sie mindestens 60/100 Punkte erreichen. Versuchen Sie 80/100 Punkte zu erreichen, um mit Auszeichnung zu bestehen!
- \_Sie erhalten Bonuspunkte, wenn Sie an den Kommunikationstrainings teilnehmen und den Abschlusstest bearbeiten. Sie können nur Bonuspunkte erhalten, wenn Sie über 60/100 Punkte erreicht haben.
- \_Ihr Zertifikat orientiert sich am Gemeinsamen Europäischen Referenzrahmen für Sprachen (GER).



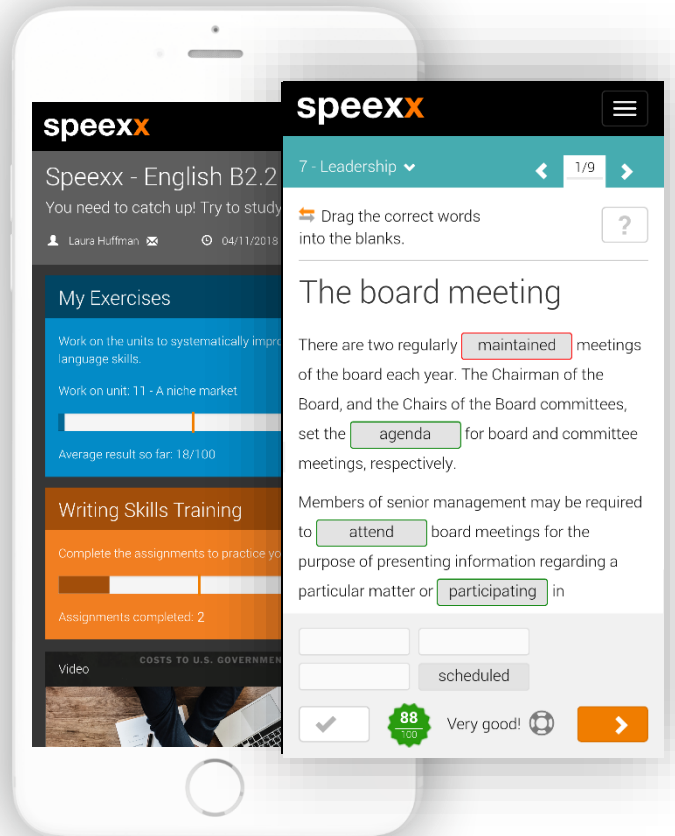
Übersicht GER Level

CEFR	A1	A2	B1		B2		C1		C2
SpeeXX	A1	A2	B1.1	B1.2	B2.1	B2.2	C1.1	C1.2	C2



# Mobiles Lernen

Lernen Sie, wann und wo Sie wollen



SpeeXX App  
herunterladen

Mit der SpeeXX App, können Sie auf alle Ihre Lernaktivitäten mit einem Wisch auf Ihrem Smartphone oder Tablet zugreifen. Klicken Sie auf das entsprechende Icon Ihres Stores und laden Sie die SpeeXX App gratis herunter.



Download  
for China

speeXX



Trainings im virtuellen  
Klassenraum

Um mit Ihrem mobile Gerät am virtuellen Klassenraum teilzunehmen, klicken Sie auf das entsprechende Icon Ihres Stores und laden Sie die Adobe Connect App gratis herunter.





# Mehr Hilfe?

Wir sind für Sie da

Falls Sie weitere Fragen haben  
klicken Sie auf den grauen  
Button rechts unten in im Speexx  
Portal.

Hilfe

